

B R U
G G E

INFOWIJZER



RECYCLAGE
PARK



DIFTAR op de recyclageparken

De Brugse recyclageparken zijn diftarrecyclageparken. DIFTAR is de afkorting van geDIFferentieerde TARifiering. Het systeem houdt in dat je voor sommige afvalstoffen moet betalen, terwijl andere dan weer beperkt worden in aanvoer. De meeste afvalstoffen mag je echter gratis en in principe onbeperkt aanvoeren. Hou er wel rekening mee dat de aangevoerde hoeveelheden steeds getoetst worden aan de "redelijkheid" ervan.

Dat wil zeggen dat de aangevoerde hoeveelheid in grootorde vergelijkbaar moet zijn met de hoeveelheid die mag worden verwacht bij een doorsnee huishouden.

Contacteer in geval van twijfel het recyclagepark (contactgegevens op blz. 9-11).

Deze infowijzer is van toepassing voor de particuliere inwoners van Brugge en Zuienkerke, maar ook particuliere personen die eigenaar zijn van onroerende goederen in Brugge en Zuienkerke kunnen gebruik maken van het recyclagepark.

Ook niet-particuliere instanties zoals bedrijven, verenigingen, scholen ... in Brugge en Zuienkerke zijn welkom op de Brugse recyclageparken.

Het volledige reglement ligt ter inzage op het recyclagepark en is raadpleegbaar op de stedelijk website (algemeen reglement inzake afval en openbare netheid).

Enkele richtlijnen

- De toezichters mogen vragen om je identiteitskaart te tonen.
- Je moet de afvalstoffen zelf deponeren in de juiste container. Twijfel je waar je bepaalde afvalstoffen kwijt kan? Meld je bij het toezichthoudend personeel
- Bied afvalstoffen gesorteerd aan.
- Weet dat het deponeren van afval volledig op eigen risico gebeurt.
- Als je afval morst, ruim het dan netjes op.
- Neem geen afval mee uit de containers. Dat is verboden.
- Rij stapvoets op het terrein.
- Laat kinderen niet vrij rondlopen en hou dieren in de wagen.
- Deponeer geen afvalstoffen aan de toegangspoort van het recyclagepark, noch tijdens noch buiten de openingsuren.
- Behandel de parkwachter met respect en volg altijd de gegeven instructies op. Hij probeert u steeds binnen de grenzen van het parkreglement zo goed mogelijk te helpen. Verdere toegang tot het park kan geweigerd worden bij het niet naleven van instructies.
- Zorg dat u altijd zicht hebt op de inhoud van een container voor u uw afvalstof deponeert en vermijd om afvalstoffen te gooien. Hoge containers zijn altijd voorzien van een trap met leuning of staan verzonken opgesteld in een containerput.

Afvalstoffen die onbeperkt zijn in aanvoer (zie plannetjes: groene containers)

nr	fractie	voorbeelden
22	kringloopgoederen	alle herbruikbare goederen zoals meubelen, fietsen, huisraad, ... die nog in goede staat zijn (eerst aanmelden bij de parkwachter)
20	papier en karton	alle niet-vervuild papier en karton (geen behangpapier, cementzakken, geplastificeerd papier, ...)
17	flessen en borden	lege en gereinigde flessen en borden zonder dop (gescheiden in wit & gekleurd glas)
19	schroot	afval dat voor het overgrote deel bestaat uit metaal (geen elektrische fietsen, KGA of gasflessen)
16	textiel en lederwaren	kledij, lederwaren, schoenen, huishoudtextiel zoals lakens, handdoeken en andere stoffen (het aangeboden materiaal dient niet noodzakelijk herbruikbaar te zijn en mag dus versleten zijn - aanbieden in gesloten zak)
8	piepschuim/EPS	zuiver, niet-beschilderd piepschuim (geen isolatiepanelen, verpakings-'chips',) (in kleine stukken te breken)
24	tuinafval	gazonmaaisel, bladeren en plantenresten (geen aarde, stenen of groenten- en fruitafval)
24	snoeihout	takken van max. 12 cm dikte, bij voorkeur samengebonden met touw (geen metaaldraad)
13	boomwortels	
12	graszoden	graszoden en aarde (geen gazonmaaisel)
18	vezelcementproducten *	golfplaten, buizen, ... uit vezelcement met gebonden asbestvezels (volledig verpakt) enkel inzameling op RP Sint-Michiels (parkwachter vragen om toegang afgesloten zone)
25	PMD	enkel in reglementaire PMD-zakken! plastic verpakkingen, metalen verpakkingen en drankkartons (geen vervuilde folie, landbouw- of bouwfolie)
26	Kurk	kurken stoppen en onderleggers, zuivere en synthetisch kurken. Geen kurk met metaal, ook geen vloer en wandbekleding.
27	Matrassen	Alle matrassen. Matrassen in droge en goede staat worden afzonderlijk ingezameld van natte, gescheurde of verkleurde matrassen. Deze laatste mogen gratis aangeboden worden bij het grofvuil.

*Vezelcementproducten

Asbest werd vroeger gebruikt in allerlei soorten materialen.

Golfplaten zijn de meest gekende, maar daarnaast kunnen ook bloembakken, buizen, leien, enz. asbest bevatten.. Dat is niet automatisch gevaarlijk. Er ontstaat wél een risico als er vezels vrijkomen die worden ingeademd. Die vezels kunnen zeer diep in de longen door dringen. Ga daarom altijd voorzichtig te werk als je asbest zelf wil verwijderen. Slijp, boor of klop niet.

Vezelcementproducten moeten altijd volledig verpakt aangeleverd worden. Dit kan enkel nog op het recyclagepark van Sint-Michiels. Vraag aan een parkwachter om toegang te krijgen tot de afgesloten zone.

Zakken en pakketten met persoonlijke beschermingsmiddelen voor asbestproducten zijn te koop op alle recyclageparken.



BETAALZONE

(rode containers)

Elk Brugs gezin, bedrijf of tweedeverblijver mag (per adres) jaarlijks 300 kg afvalstoffen gratis aanvoeren in de betaalzone.

nr	fractie	kostprijs	voorbeelden
6	brandbaar grof huisvuil	tariefgroep 1: 150 euro/ton	brandbaar afval dat door de omvang niet in de gewone huisvuilzak kan. Sterk vervuilde of gescheurde matrassen die niet gerecycleerd kunnen worden, mogen gratis bij deze fractie aangeboden worden.
6	landbouwplastic		alle zuiver landbouwplastic (bezemschoon)
2	stortproducten klasse 2		roofing, isolatiewol, asfalt en treinbiels
1	kalkrijk bouwafval		gipskartonplaten ('gyproc'), los gips en andere kalkproducten, zoals witte cellenbeton ('ytong')
5	recyclagehout	tariefgroep 2: 75 euro/ton	zuivere houtsoorten, al dan niet ingeolied of geschilderd zoals paletten, kasten en meubels (geen rot hout). Demonteerbare kasten moeten uit elkaar gehaald zijn bij aanvoer
4	vlak glas		alle zuivere vlak glas zoals vensterglas, gewapend glas, autoruiten, spiegelglas, glasraam, aquaria
3	stortproducten klasse 3		geëmailleerde producten (tegels, porselein, toilet, servies (gebroken) drinkglazen,...), verontreinigd glas
0	harde plastics		emmers, tuinmeubilair, plastic speelgoed, bloempotjes, PVC buizen, ramen, deuren en rolluiken (zonder draaibalk). Geen vervuilde plastics en stukken kleiner dan 10 cm.
7	gemengd bouwafval	tariefgroep 3: 25 euro/ton	beton, zand, stenen, baksteenpuin, cement, dakpannen, aardewerk, stabilisé, grijze betonsteen (assesteen), ...

Wanneer je minder dan 5 kg van dezelfde tariefgroep aanvoert, mag je die gratis afgeven. Contacteer de parkwachter die je hiermee zal verder helpen.

Volgende afvalstoffen worden niet toegelaten op de recyclageparken:

- brandbaar restafval dat qua afmetingen in de gewone huisvuilzak of bedrijfsafvalzak kan
- radioactieve afvalstoffen met uitzondering van rookmelders (KGA)
- munitie en explosieven (vuurwerk mag wel worden afgegeven (KGA))
- drukhouders zoals bv. gasflessen die door de handel kunnen worden teruggenomen (meer info: www.febupro.be)
- microbiologisch besmette afvalstoffen
- giftig afval
- afval dat niet-gebonden asbestvezels bevat
- KGA met bijzondere gevaren of hinderlijke eigenschappen
- kadavers en slachtafval (dierlijk afval)
- **niet-vergelijkbare bedrijfsafvalstoffen: daarmee bedoelen we bedrijfsafvalstoffen die in een normaal huishouden qua aard of hoeveelheid niet voorkomen**
- zonnepanelen

Hoe krijg je toegang tot de Brugse recyclageparken ?

Inwoners van Brugge en Zuienkerke hebben toegang tot de parken met hun elektronische identiteitskaart.

Alle andere bezoekers kunnen via de website www.brugge.be/recyclageparken een gratis toegangsbadge aanvragen. Indien het voor u niet mogelijk is om een digitale aanvraag te doen, kunt u zich aanbieden op het recyclagepark.



ENKEL OP RESERVATIE

U kan het recyclagepark momenteel enkel bezoeken mits reservatie. Meer informatie vindt u op www.brugge.be/recyclageparken. Reserveren

kan via de website www.brugge.be. Indien het niet mogelijk is om dit digitaal te doen, kan u contact opnemen met het Huis van de Bruggeling op 050 44 8000.

Tips voor het laden van je voertuig en/of aanhangwagen

Eerst worden de niet-betalende afvalstoffen gelost, daarna zijn de betalende afvalstoffen aan de beurt.

In de betaalzone moeten in principe eerst de afvalstoffen uit tariefgroep 1 worden gelost, daarna tariefgroep 2, gevolgd als laatste door tariefgroep 3 (zie p. 3-5).

De afvalstoffen moeten gescheiden worden aangeboden.

Voertuigen of voertuigcombinaties zwaarder dan 10 ton, langer dan 8,80 meter (tussen de buitenste wielassen) of breder dan 2,75 meter worden geweigerd in de betaalzone.

Vergeet niet dat er ook andere verwijderingsmogelijkheden bestaan voor herbruikbare goederen, flessen en bokalen, papier en karton, PMD, tuinafval en snoeihout, klein gevaarlijk afval (ook tl-lampen en autobatterijen) en frituurolie en -vet, brandbaar grof huisvuil, schroot, textiel en AEEA (afgedankte elektrische en elektronische apparaten). We denken hierbij bijvoorbeeld aan glascontainers, textielcontainers, ophaling aan huis van brandbaar grof huisvuil, enz. Meer info hierover vind je op je afvalkalender.

Aankoop van compostvaten huisvuilrecipiënten, asbestmaterialen, ea.

Op de recyclageparken kan je volgende zaken aanschaffen:

- huisvuilzakken, PMD-zakken, groenafvalzakken, hondenpoepzakjes
- stickers "kranten ja, reclame neen" of "kranten neen, reclame neen" voor op de brievenbus (gratis)
- compostvat (inclusief beluchtingsstok)
- compostbak
- beluchtingsstok
- herbruikbare zak

- strooizout tegen seizoensprijs tijdens de winterperiode.
- Asbestzakken (S, M, L)
- pakket PBMs asbest

Volg voor aankoop van deze zaken het circuit van de weegbrug (betaalzone).

Wil je meer info over composteren? Maak een afspraak met één van onze compostmeesters via de dienst Leefmilieu (leefmilieu@brugge.be)

Hoe verloopt een bezoek aan het recyclagepark?

HOU JE ID OF TOEGANGSBADGE TE ALLEN TIJDE BINNEN HANDBEREIK

STAP 1 – de toegang

- ben je te voet of met de fiets, meld je dan eerst aan bij een parkwachter vooraleer je te registreren aan de ingang..
- stop je elektronische identiteitskaart of toegangskaat (verder kaart genoemd) in de zuil aan de ingang van het recyclagepark.
- als je over een geldige kaart beschikt opent de slagboom en kan je het park binnenrijden.

STAP 2 – niet-betaalzone

- je komt eerst terecht in de niet-betaalzone
- heb je afvalstoffen mee voor de niet-betaalzone dan kan je deze hier in de juiste container kwijt. Als je enkel afvalstoffen meehebt voor de betaalzone, mag je onmiddellijk doorrijden naar de betaalzone (zie stap 3)
- let wel: vooraleer afvalstoffen te lossen die beperkt zijn in aanvoer, moet je je aanmelden bij een parkwachter.
- Als je minder dan 5 kg. bij hebt van een bepaalde tariefgroep betalende afvalstoffen, dan mag je die gratis afgeven bij de parkwachter.
- heb je grotere hoeveelheden afvalstoffen bij die te betalen zijn, ga dan naar de betaalzone (zie stap 3), in het andere geval kan je het recyclagepark gewoon verlaten.

STAP 3 – betaalzone

- in de betaalzone kan je alle afvalstoffen kwijt tegen de tarieven zoals vermeld op blz. 5

Recyclageparken Sint-Pieters & Zeebrugge

- wanneer zich geen andere voertuigen meer op de weegbrug bevinden, rij je de weegbrug op en stop je je kaart in de zuil
- je voertuig wordt gewogen met alle inzittenden en het afval

- de parkwachter meldt welke afvalstoffen je mag lossen (van eenzelfde tariefgroep) de slagboom opent en je mag nu de afvalstoffen deponeren in de juiste container
- keer na afgifte van de afvalstoffen terug naar de weegbrug
- wanneer zich geen andere voertuigen meer op de weegbrug bevinden, rij je de weegbrug op en stop je opnieuw je kaart in de zuil
- je voertuig wordt opnieuw gewogen met alle inzittenden
- wanneer je nu nog betalende afvalstoffen bij je hebt uit een andere tariefgroep, wordt de procedure herhaald en rij je na het openen van de slagboom opnieuw de betaalzone in
- wanneer alle afvalstoffen zijn afgegeven, gaat de slagboom open en kan je doorrijden tot aan de betaalautomaat.

Recyclagepark Sint-Michiels

Het recyclagepark van Sint-Michiels beschikt over 2 weegbruggen. De inweging en de tussenwegingen gebeuren op de eerste bemande weegbrug IN. De laatste weging (wanneer je geen afvalstoffen meer hebt) gebeurt op de tweede onbemande weegbrug UIT.

STAP 4 – betaalautomaat

- Bied je kaart aan in de betaalautomaat. Het te betalen bedrag verschijnt op het scherm: bij voorkeur betaal je met bancontact of VISA.
- Indien je met munten betaalt (enkel munten van 10 eurocent of meer worden aanvaard), gaat het te veel betaalde bedrag in provisie (de automaat geeft geen wisselgeld terug). Dit opgespaarde bedrag wordt automatisch van je volgende betaling op een Brugs recyclagepark afgetrokken.
- Je ontvangt nu een betalingsbewijs en kunt door het aanbieden van je kaart aan de slagboomzuil de betaalzone verlaten.

** De betaalautomaten aanvaarden geen biljetten*

De Brugse recyclageparken

Openingsuren

	voormiddag	namiddag
maandag	gesloten	gesloten
dinsdag	10.00 tot 11.45 uur (1)	13.00 tot 17.15 uur
woensdag	gesloten	13.00 tot 17.15 uur
donderdag	10.00 tot 11.45 uur (1)	13.00 tot 17.15 uur
vrijdag	9.00 tot 11.45 uur	13.00 tot 17.45 uur
zaterdag	9.00 tot 11.45 uur	13.00 tot 16.45 uur
zondag	gesloten	gesloten

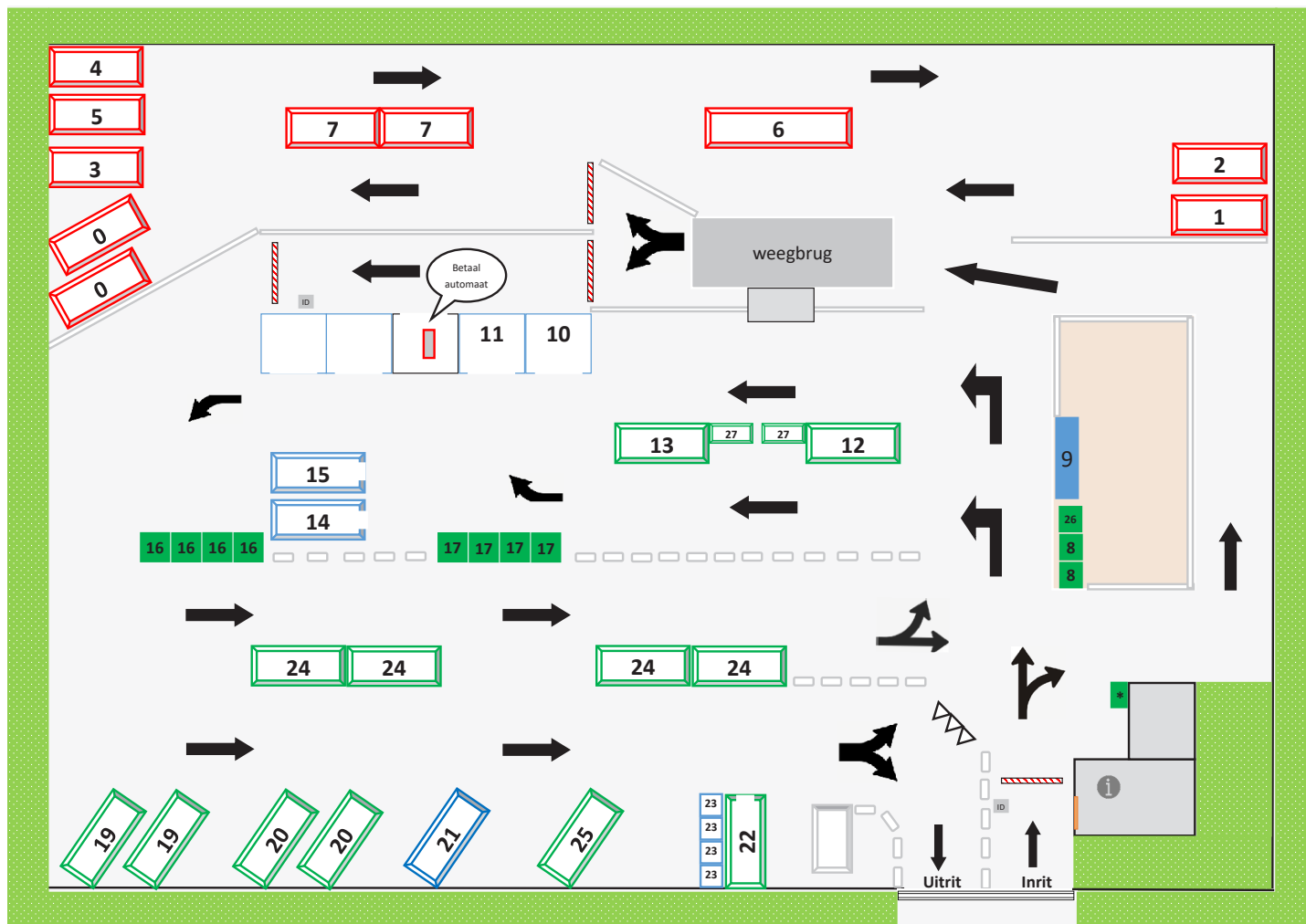
(1) enkel voormiddagopening op de recyclageparken Sint-Pieters en Sint-Michiels, niet op het park van Zeebrugge.

De recyclageparken zijn gesloten op alle wettelijke feestdagen en bijkomend op 11 juli en 26 december. Op 24 en 31 december sluiten de recyclageparken om 15.45 uur. Raadpleeg de stedelijke website voor uitzonderlijke sluitingen.



Recyclagepark Sint-Pieters

Kleine Pathoekeweg 55 | 8000 Brugge | 050 31 04 98 | openbaardomein.recyclagepark@brugge.be



0: Harde plastic

1: Kalk

2: Klasse 2

3: Klasse 3

4: Vlak glas

5: Hout

6: Grof vuil

7: Bouwafval

8: Piepschuim

9: KGA / Frituurolie / Motorolie /
TL lampen / Autobatterijen

10: Klein Elektro

11: TV / Monitoren

12: Graszoden

13: Boomwortels

14: Koelkast & vries

15: Groot witgoed

16: Textiel

17: Bolglas

18: Vezelcement

19: Metaal

20: Papier & Karton

21: Rubberbanden

22: Herbruikbare Goederen

23: Fietsbanden

24: Tuinafval

25: Plastic Folies


26: Kurk

27: Matrassen


* : Bebat



betalend-onbeperkt



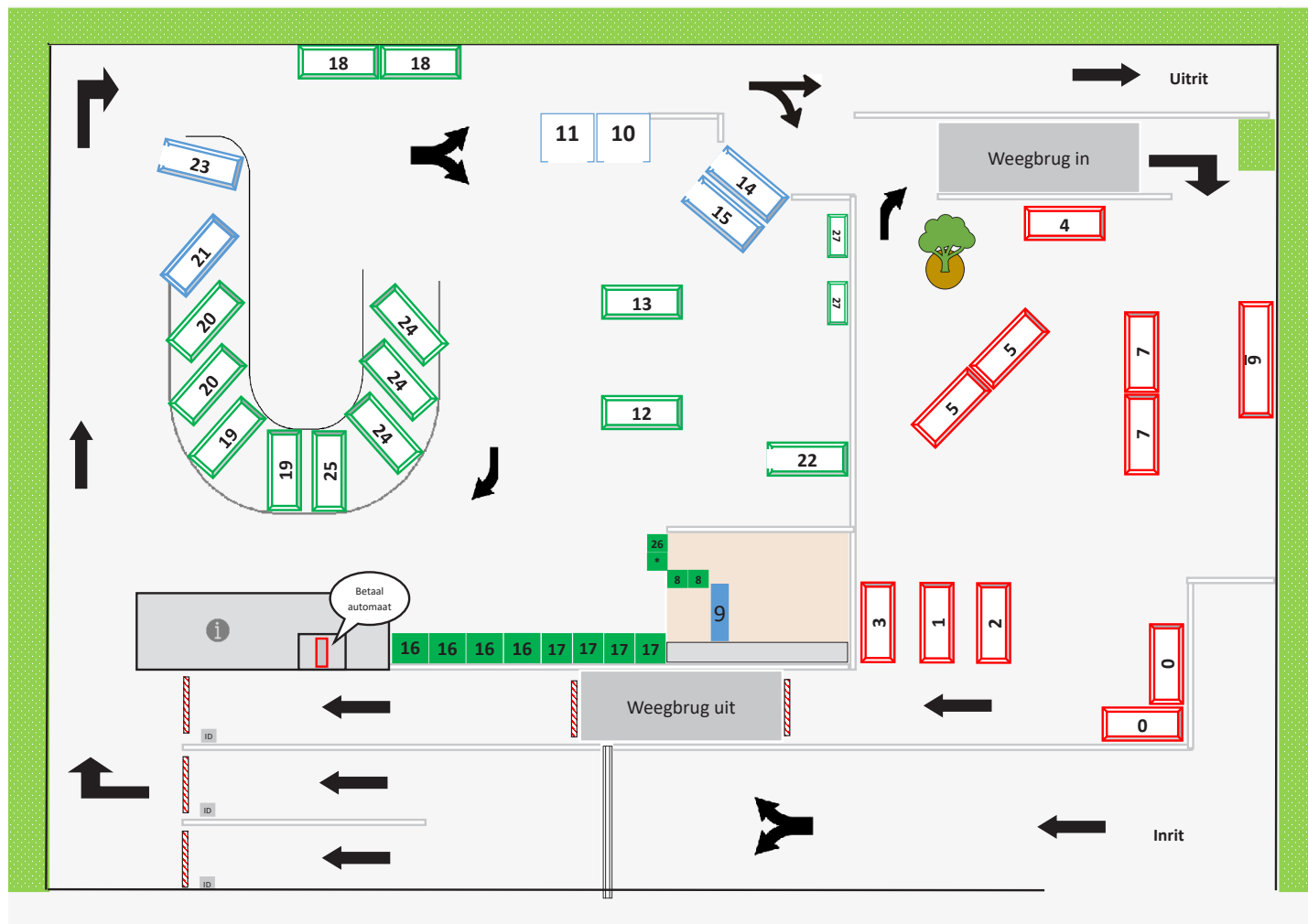
gratis-beperkt



gratis-onbeperkt

Recyclagepark Sint-Michiels

Ten Briele 5 | 8200 Sint-Michiels | 050 39 79 57 | openbaardomein.recyclagepark@brugge.be



0: Harde plastic

1: Kalk

2: Klasse 2

3: Klasse 3

4: Vlak glas

5: Hout

6: Grofvuil

7: Bouwafval

8: Piepschuim

9: KGA / Frituurolie / Motorolie /
TL lampen / Autobatterijen

10: Klein Elektro

11: TV / Monitoren

12: Graszoden

13: Boomwortels

14: Koelkast & vries

15: Groot witgoed

16: Textiel

17: Bolglas

18: Vezelcement

19: Metaal

20: Papier & Karton

21: Rubberbanden

22: Herbruikbare Goederen

23: Fietsbanden

24: Tuinafval

25: Plastic Folies

26: Kurk

27: Matrassen

* : Bebat



betalend-onbeperkt



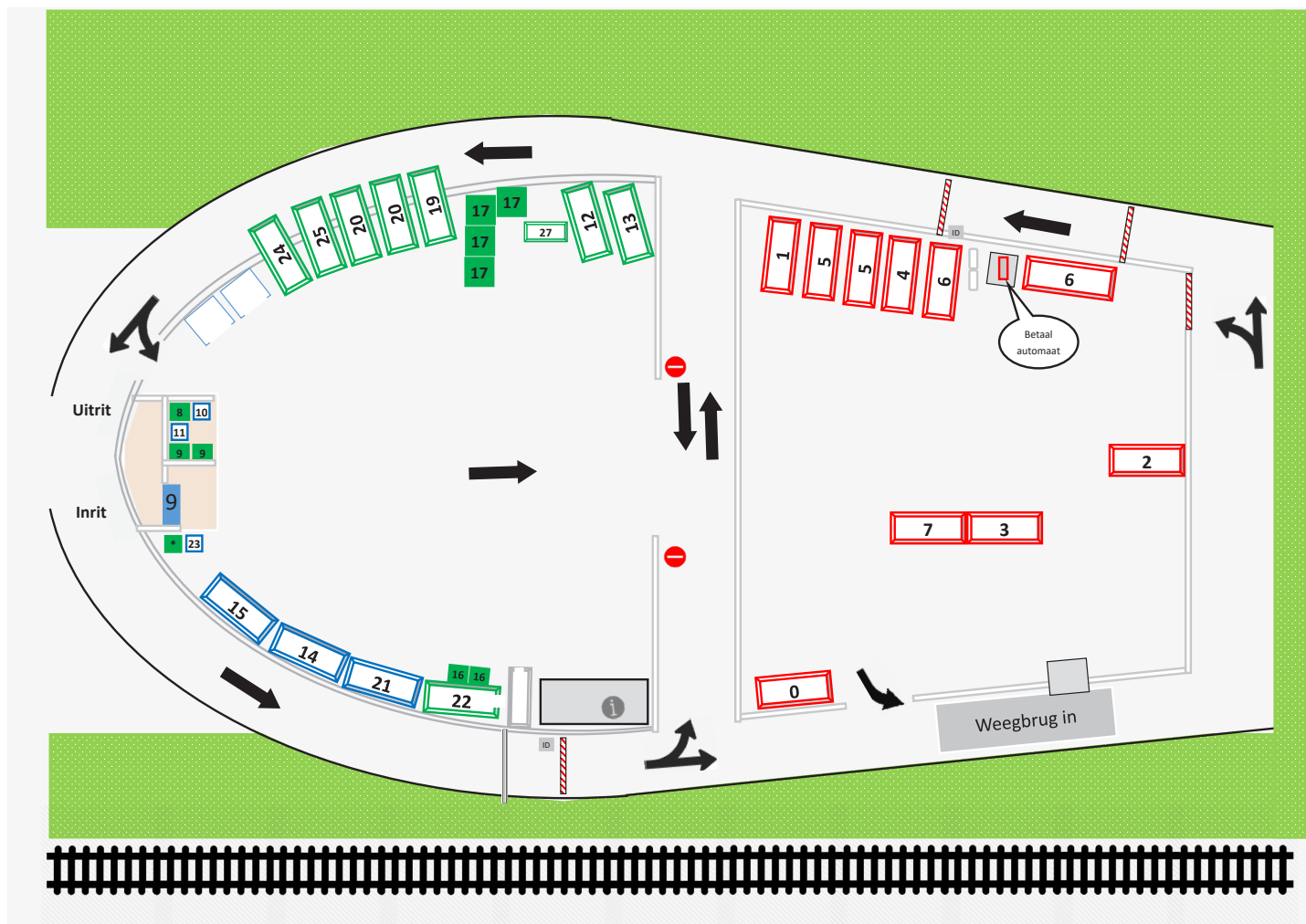
gratis-beparkt



gratis-onbeperkt

Recyclagepark Zeebrugge

Jozef Verschaveweg 1 | 8380 Zeebrugge | t 050 79 10 09 | openbaardomein.recyclagepark@brugge.be



0: Harde plastic

1: Kalk

2: Klasse 2

3: Klasse 3

4: Vlak glas

5: Hout

6: Grofvuil

7: Bouwafval

8: Piepschuim

9: KGA / Frituurolie / Motorolie /
TL lampen / Autobatterijen

10: Klein Elektro

11: TV / Monitoren

12: Graszoden

13: Boomwortels

14: Koelkast & vries

15: Groot witgoed

16: Textiel

17: Bolglas

18: Vezelcement

19: Metaal

20: Papier & Karton

21: Rubberbanden

22: Herbruikbare Goederen

23: Fietsbanden

24: Tuinafval

25: Plastic Folies

26: Kurk

27: Matrassen

* : Bebat



betalend-onbeperkt



gratis-beperkt



gratis-onbeperkt

Meer informatie

Huis van de Bruggeling

Frank Van Ackerpromenade 2
8000 Brugge
050 44 8000

verantwoordelijke uitgever

Colin Beheydt
algemeen directeur
Stad en OCMW Brugge
Burg 12, 8000 Brugge

samenstelling

Openbaar Domein

eindredactie, layout en foto's

Communicatie & Citymarketing

onze Infowijzers staan ook op www.brugge.be

[Bestuur & Beleid > Publicaties]

augustus 2021

Er kunnen zich steeds wijzigingen voordoen m.b.t. de inhoud van deze infowijzer. Wij verwijzen hierbij naar het algemeen reglement dat ter inzage ligt op het recyclagepark.

